















Серія **ВШ**


Канальні відцентрові вентилятори з назад загнутими лопатками у звуко- та теплоізольованому корпусі

- Шумоізоляція
- Тип двигуна: АС
- Тип крильчатки: Відцентровий назад загнуті лопатки
- Матеріал корпусу: Алюцинк

Моделльний ряд	Розмір повітропроводу, який приєднується, мм	Номинальна потужність, Вт	Максимальна витрата повітря, м ³ /год
 ВШ 355-4Д	355	230	2660
 ВШ 355-4Е	355	245	2890
 ВШ 400-4Д	400	515	3950
 ВШ 400-4Е	400	480	3750
 ВШ 450-4Д	450	740	5700
 ВШ 450-4Е	450	680	5630
 ВШ 500-4Д	500	1430	7940

 ВШ 500-4Е	500	1300	7330
 ВШ 560-4Д	560	2380	11340
 ВШ 560-6Д	560	780	7970
 ВШ 630-4Д	630	3310	15170
 ВШ 630-6Д	630	1310	12030
 ВШ 630С-4Д	630	4250	16870
 ВШ 710-6Д	710	2000	15830